


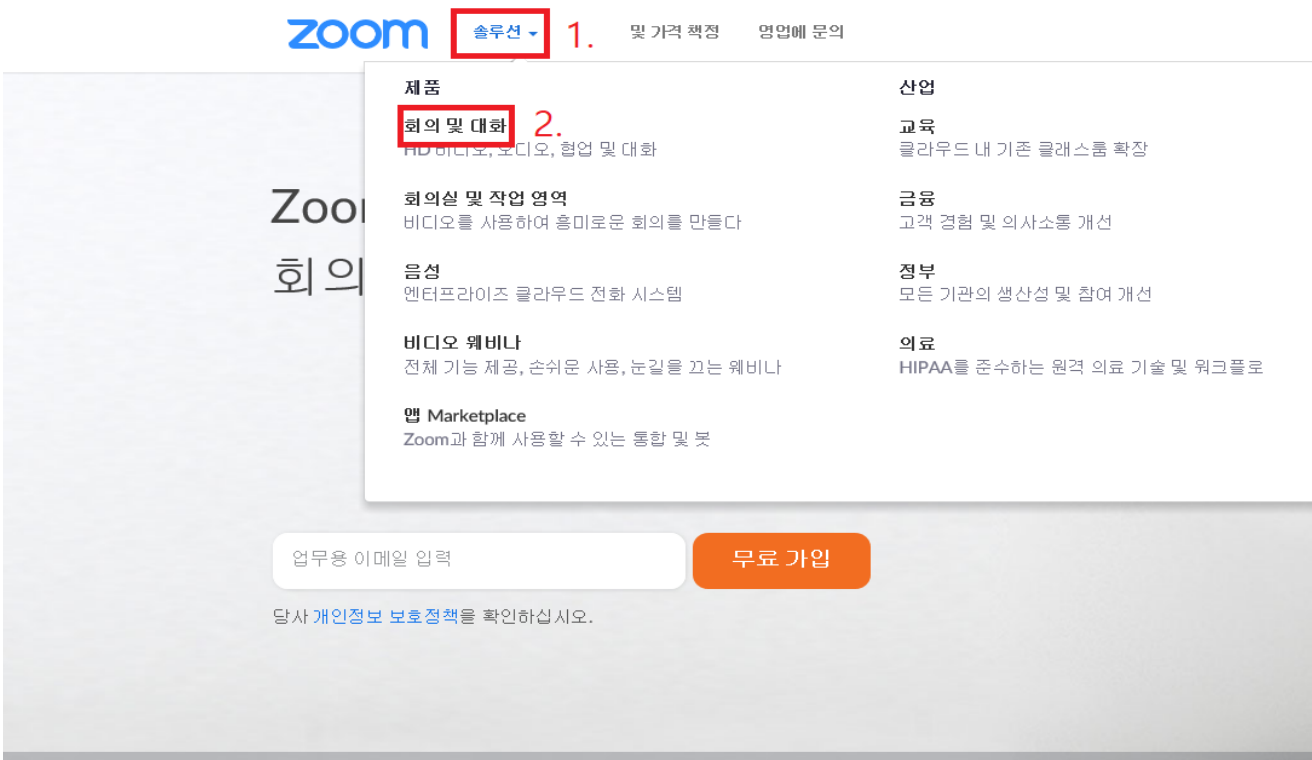
ZOOM Online 사용안내문

◆PC 버전◆

1. 검색창 또는 홈페이지 주소창에 <https://zoom.us> 입력 후 접속 해주세요.



2. 메뉴 상단부분 ①솔루션(SOLUTIONS)을 클릭 후 ②회의및대화(Meetings and Chat)에 들어가주세요.



3. Zoom 회의 및 채팅(Zoom Meetings & Chat) 클릭 후 스크롤을 내려주세요.



솔루션 ▼ 요금제 및 가격 정책 영업에 문의

회의 참가 회의 호스팅 ▼ 로

Zoom 회의 및 채팅

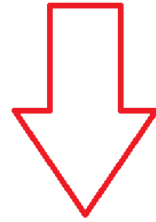
실시간 메시징 및 콘텐츠 공유를 사용한 엔터프라이즈 비디오 회의

Enter your work email

무료로 가입하세요

▶ 비디오 보기

스크롤을
조금만 내려주세요!



모든 장치에서 간단해진 비디오 회의 및 메시징



타의 추종을 불허하는 사용성



모든 장치에서 어디서나 참가



모든 요구에 적합한 비

4. PC 용과 모바일용 중 **PC 버전**을 다운로드 해주세요. 다운로드 항목은 'Zoom 회의 및 채팅' 창의 스크롤을 아래로 내리시면 확인 가능합니다. 아래와 같은 화면이 나올 때까지 스크롤을 내려주세요.

(태블릿 또는 핸드폰일 경우 모바일을 다운로드 해주세요.)

회의 솔루션을 현대화하세요

데스크톱 및 모바일용 Zoom 회의는 어떠한 회의도 효율적으로 만들어주는 도구를 제공합니다.

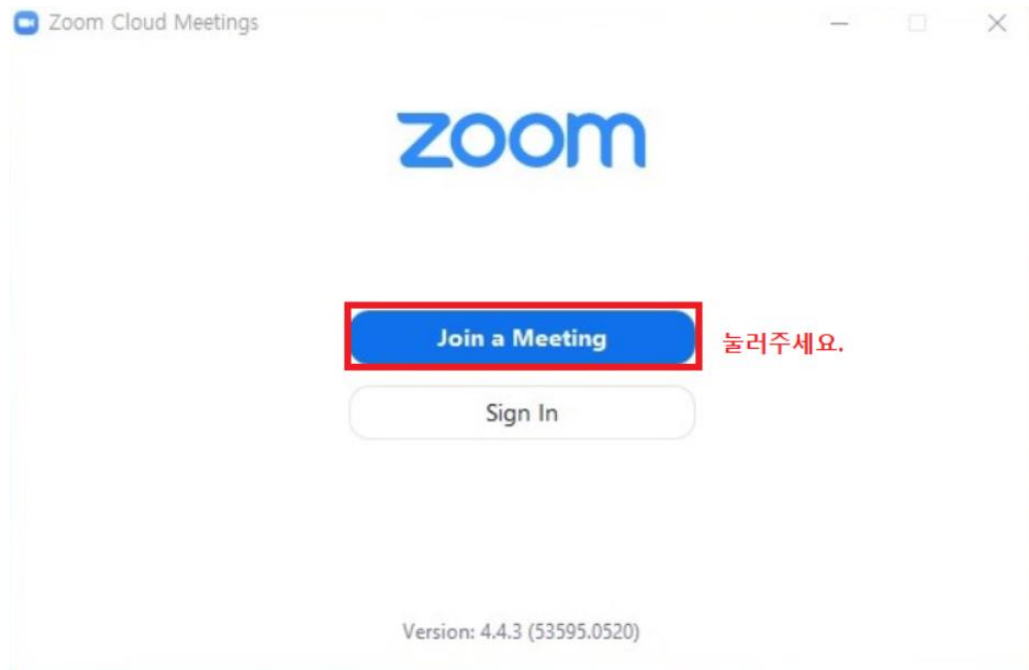
- 회의에 집중하십시오 - 기록을 클릭하면 자동으로 생성된 검색 가능한 때문에 메모를 남길 수 있습니다
- 전체 오디오 및 비디오 전송 기능을 통해 콘텐츠를 업로드하지 않고도 비디오를 공유하고 재생할 수 있습니다
- 가상 배경 및 내 모습 수정 필터로 회의 준비 완료

iPhone 또는 Android용 Zoom 모바일 앱 다운로드 ➡ **모바일용**

회의용 Zoom 클라이언트 다운로드 ➡ **PC용**



5. 설치완료 후 Zoom 을 실행하여 **회의참가(Join a Meeting)**을 눌러주세요.



6. 선생님께서 공유해주신 Class ID 또는 URL 로 학생이름 입력 후 수업에 참여바랍니다.

(처음 진행하시는 분들은 오디오 또는 내비디오 끄기 체크하지 않고 권장합니다.)



회의 참가

회의 ID 또는 개인 링크	class ID 또는 URL
이름 Desk 2	학생이름
<input checked="" type="checkbox"/> 이후 회의에서 내 이름 기억	
<input type="checkbox"/> 오디오에 연결하지 않음	
<input type="checkbox"/> 내 비디오 끄기	
<div>참가</div> <div>취소</div>	

*** 참여 회의 ID 는 추후 문자로 알려드릴 예정입니다. (별도의 회원가입은 필요하지 않습니다.)**

각 반별 Class ID 를 입력하신 후 원활한 출석확인을 위하여 **“영어이름(한글이름)”**을 꼭 정확히 입력해주시길 바랍니다.

7. 회의에 참여하신 후 아래와 같은 화면이 나오시면 정상적으로 작동 중입니다.



접속이 완료되면 별도의 설정은 필요하지 않습니다.

마이크 또는 영상이 보이지 않을 경우 좌측 하단부분의 **음소거/비디오** 관련 버튼만 확인 부탁드립니다.

강의가 종료 되면 우측 하단의 **나가기/회의종료** 를 눌러주세요.

본 수업과 동일한 시간에 화상 강의를 진행 되므로 반드시 지켜주셔야 합니다.

궁금한 점은 언제든지 **PEAI 어학원(02-594-7030)**로 문의 주시기 바랍니다.

◆모바일 버전◆

학생들의 원활한 수업참여와 수업 자료 열람을 위하여 PC 사용을 권장합니다.

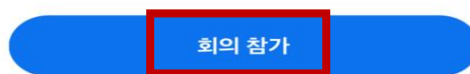
1. 앱스토어 또는 구글플레이에서 'Zoom'을 검색 ZOOM Cloud Meetings 앱을 다운 받습니다.



2. 앱 실행 후 '회의 참가'를 누릅니다. *** 별도의 회원가입 없이 수업참여가 가능합니다.***

회의 시작

바로 비디오 회의를 시작하거나 참가합니다



가입

로그인

3. 강의 참가 방법

학원에서 발송된 회의 ID 를 입력하시면 선생님이 개설한 수업에 참여할 수 있습니다. 참여 회의 ID 는 추후 문자로 알려드릴 예정입니다. 원활한 출석확인을 위해 학생 이름을 정확히 입력해주시길 바랍니다.

< 회의 참가

123 456 789

개인 링크 이름으로 참가

영어이름 (한글이름)

회의 참가

초대 링크를 받았다면 링크를 탭하여 회의에 참가하십시오.

참가 옵션

오디오에 연결하지 않음

내 비디오 끄기

회의참가를 하게 되면 강의를 수강할 수 있습니다.

○ 회의 준비 중...


등록을 완료하고 회의에 참가하십시오.

영어이름 (한글이름)

yjwt21105@gmail.com

취소 확인

비디오 미리보기




비디오를 사용하여 참가

비디오를 사용하지 않고 참가



아래와 같은 화면이 보이면 정상적으로 수업에 참여가 되었습니다.



수업 참여 후 다른 메뉴 사용은 별도로 하지 않으셔도 됩니다.

강의가 종료 되면 우측 상단의 나가기/회의종료 를 눌러주세요.

본 수업과 동일한 시간에 화상 강의를 진행 되므로 반드시 지켜주셔야 합니다.

궁금한 점은 언제든지 **PEAI 어학원(02-594-7030)**로 문의 주시기 바랍니다.